



REGIONE AUTONOMA  
FRIULI VENEZIA GIULIA

DIREZIONE CENTRALE LAVORO, FORMAZIONE, ISTRUZIONE, PARI  
OPPORTUNITÀ, POLITICHE GIOVANILI, RICERCA E UNIVERSITÀ  
AREA ISTRUZIONE, FORMAZIONE E RICERCA

tel + 39 040 3775206  
fax + 39 040 3775250

istruzione@regione.fvg.it  
lavoro@certregione.fvg.it  
I - 34133 Trieste, via San Francesco 37



**ISTITUTO STATALE D'ISTRUZIONE  
SUPERIORE  
"Vincenzo Manzini"**

Piazza IV Novembre – 33038 SAN DANIELE DEL FRIULI

# Istruzioni operative per richiedere i percorsi del Catalogo dei percorsi didattici in ambiente digitale

## Sommario

|  |    |
|--|----|
| Il Portale dell'Agenda Digitale della Regione Friuli Venezia Giulia..... | 3  |
| Accesso ai servizi del Portale .....                                     | 4  |
| Attivazione Area d'Interesse .....                                       | 7  |
| La sezione Scuola Digitale del Portale .....                             | 9  |
| Il Catalogo della Didattica Digitale.....                                | 11 |
| La richiesta dei percorsi didattici.....                                 | 15 |

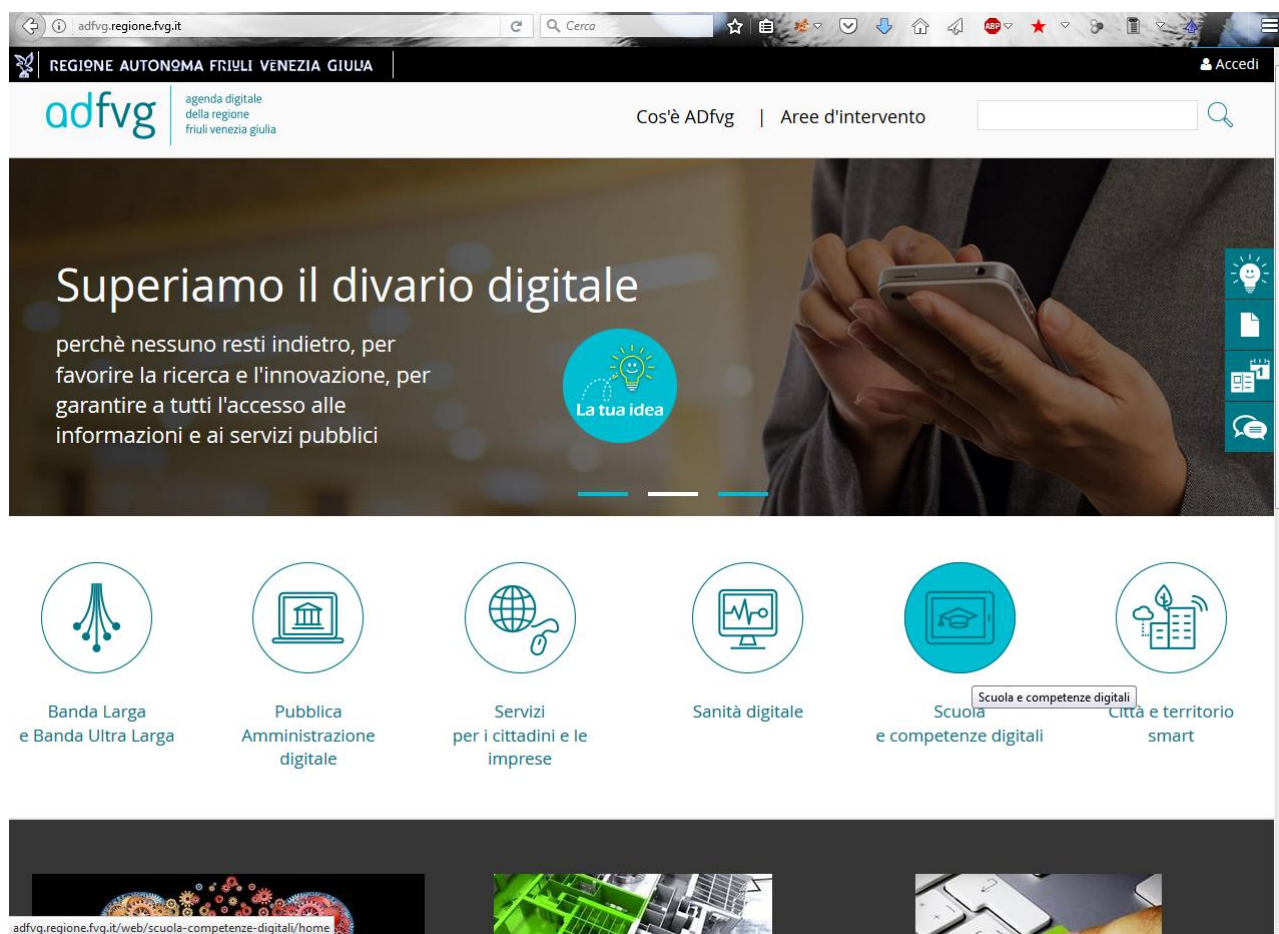
## Il Portale dell'Agenda Digitale della Regione Friuli Venezia Giulia

La Regione **Friuli Venezia Giulia** si è dotata di una propria **Agenda Digitale** che va a declinare sul nostro territorio le indicazioni contenute nell'**Agenda Digitale Nazionale**.

Per tutte le azioni di **informazione** e di **accesso** ai servizi previsti dall'Agenda Digitale è stato realizzato il **Portale ADFvg** (<http://adfvg.regione.fvg.it>) che oltre a fornire una **panoramica** sui progetti strategici regionali, diventerà il centro di una serie di **Comunità di lavoro** che potranno confrontarsi sui vari temi dell'Agenda Digitale.

Le attuali **aree** in cui è diviso il **Portale** ricalcano le priorità regionali in materia di Agenda Digitale: **Banda Larga e Ultralarga**, **Digitalizzazione della Pubblica Amministrazione**, **Sanità Digitale**, **Servizi online per i cittadini e le imprese**, **Scuola e competenze digitali** e **Città e Territorio Smart**.

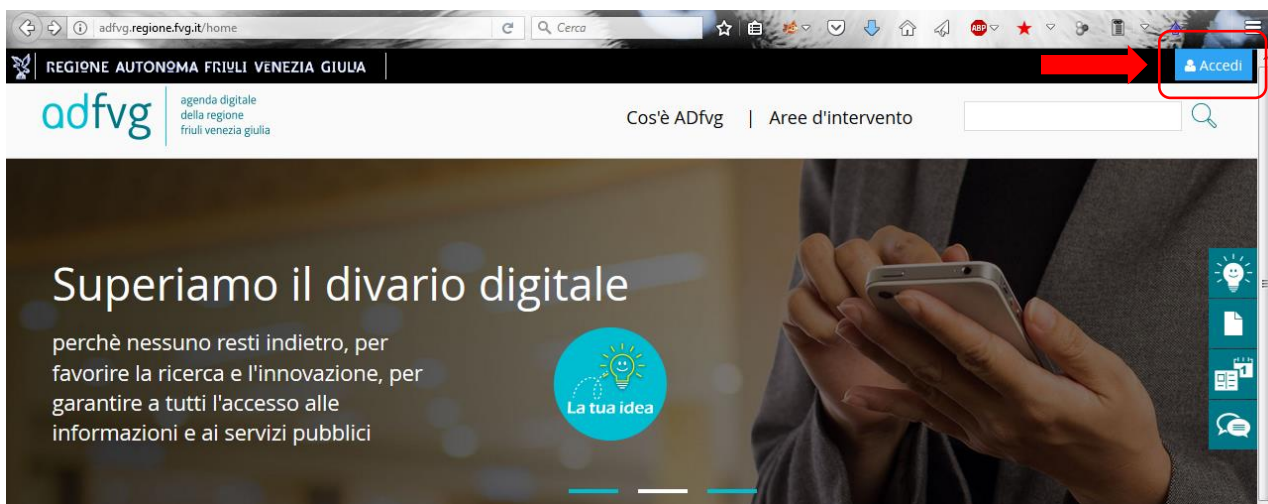
La sezione dedicata alla **Scuole e competenze digitali** è la prima ad essere attivata con contenuti e servizi per la comunità; questo per sottolineare l'importanza attribuita dalla Regione allo sviluppo delle **competenze digitali** necessarie per utilizzare le moderne **tecnologie informatiche**.



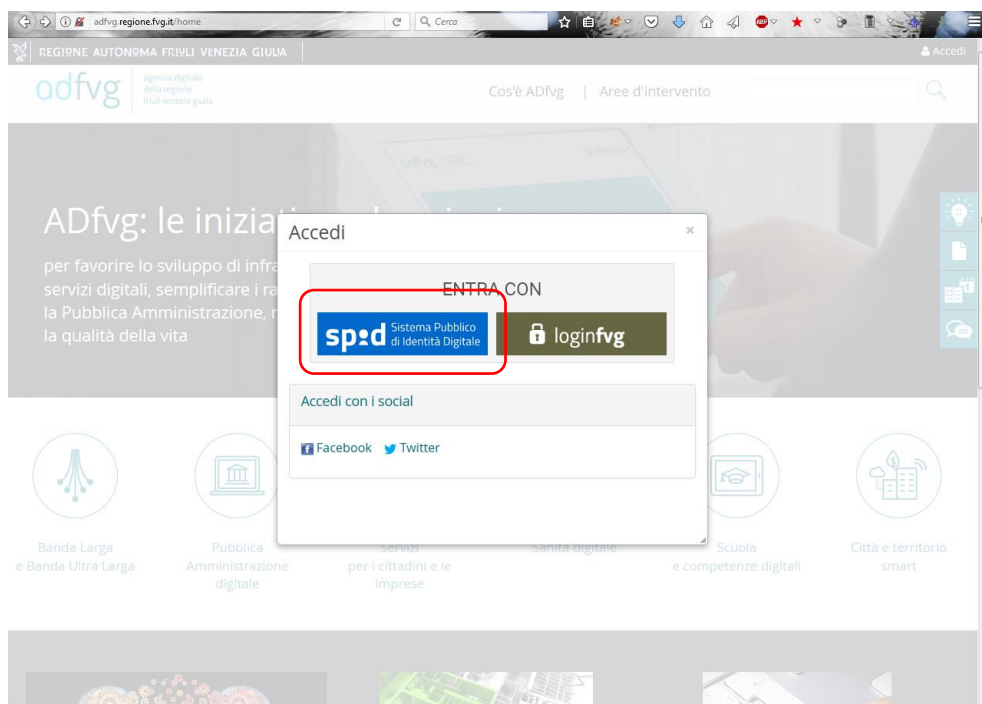
## Accesso ai servizi del Portale

Il Portale è composto da una parte ad **accesso pubblico** e da una ad **accesso riservato**; per accedere ad alcuni **servizi specifici** (come la richiesta di **Percorsi Didattici**) è quindi necessario **autenticarsi** ed entrare nel portale con le **proprie credenziali**.

Si può accedere all'**area riservata** da qualsiasi pagina del Portale utilizzando il pulsante **Accedi** posizionato nell'angolo **in alto a destra** della pagina.

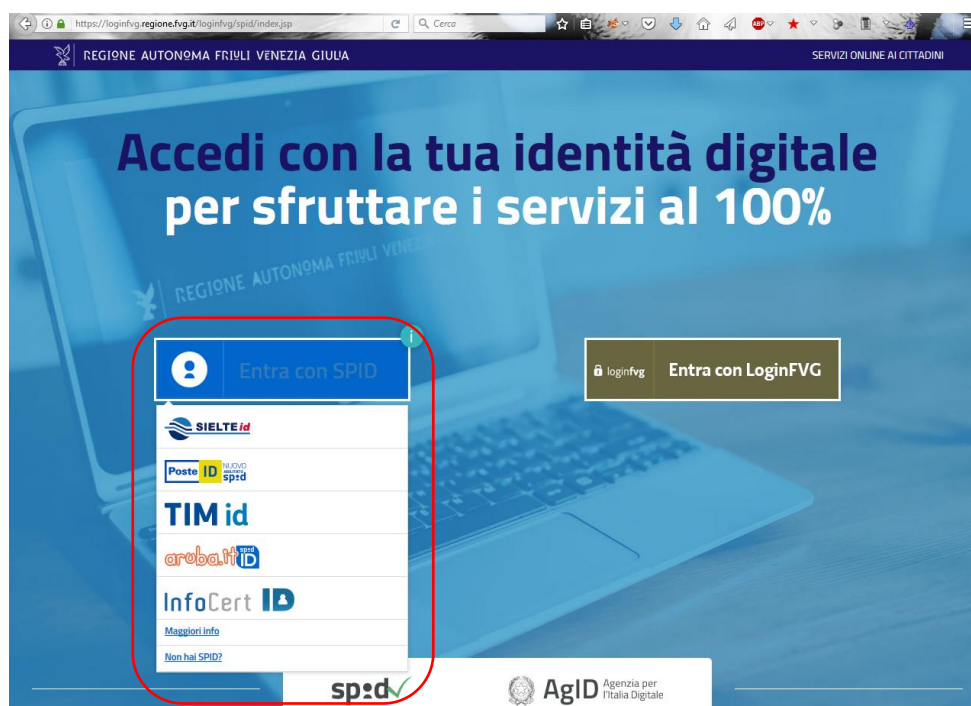
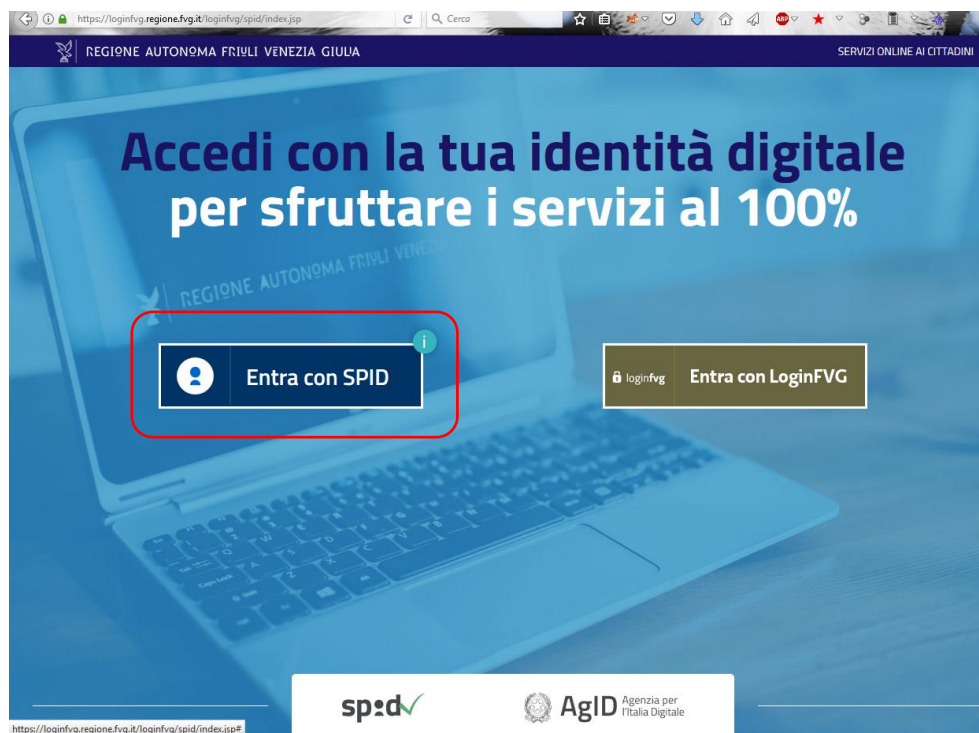


Dopo aver premuto il pulsante **Accedi** viene presentata una **finestra d'accesso** con le varie **modalità** possibili per accedere ai servizi del Portale; per il **Dirigente Scolastico** che vuole richiedere dei **Percorsi Didattici** è prevista l'autenticazione tramite **SPID** (Sistema Pubblico di Identità Digitale).



Se il Dirigente Scolastico **non è ancora in possesso** di un account **SPID**, potrà seguire le **istruzioni** riportate sul sito dell'**Agenzia per l'Italia Digitale** (<https://www.spid.gov.it/>) per richiederlo usando uno degli **Identity Provider** abilitati al rilascio.

Le successive schermate richiederanno la **conferma** della richiesta di accesso tramite **SPID** e l'indicazione dell'**Identity Provider** di riferimento.



Il successivo inserimento del **nome utente** e della relativa **password** dell'account **SPID** permetteranno l'accesso al **Portale** dell'Agenda Digitale del Friuli Venezia Giulia come **utente registrato** (nell'esempio riportato è stato usato Poste Italiane come Identity Provider, ma ovviamente può essere utilizzato qualsiasi altro operatore).

La conferma dell'accesso come **utente registrato** è data dalla scomparsa del pulsante **Accedi** sostituito dal **nominativo** collegato allo SPID.

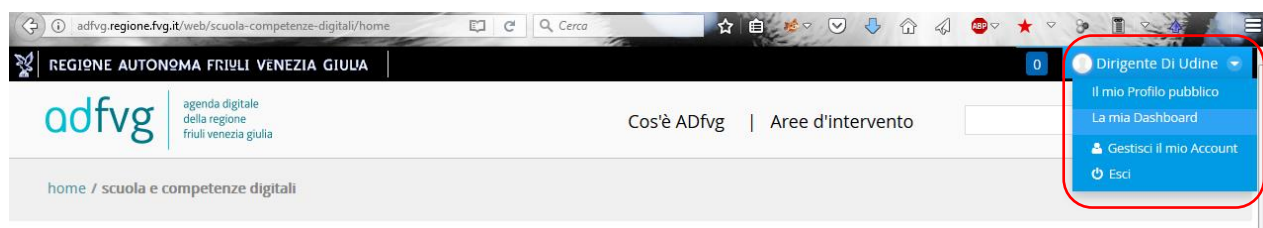
Verrà inoltre inviata una **mail di conferma** all'indirizzo associato all'account **SPID**.



## Attivazione Area d'Interesse

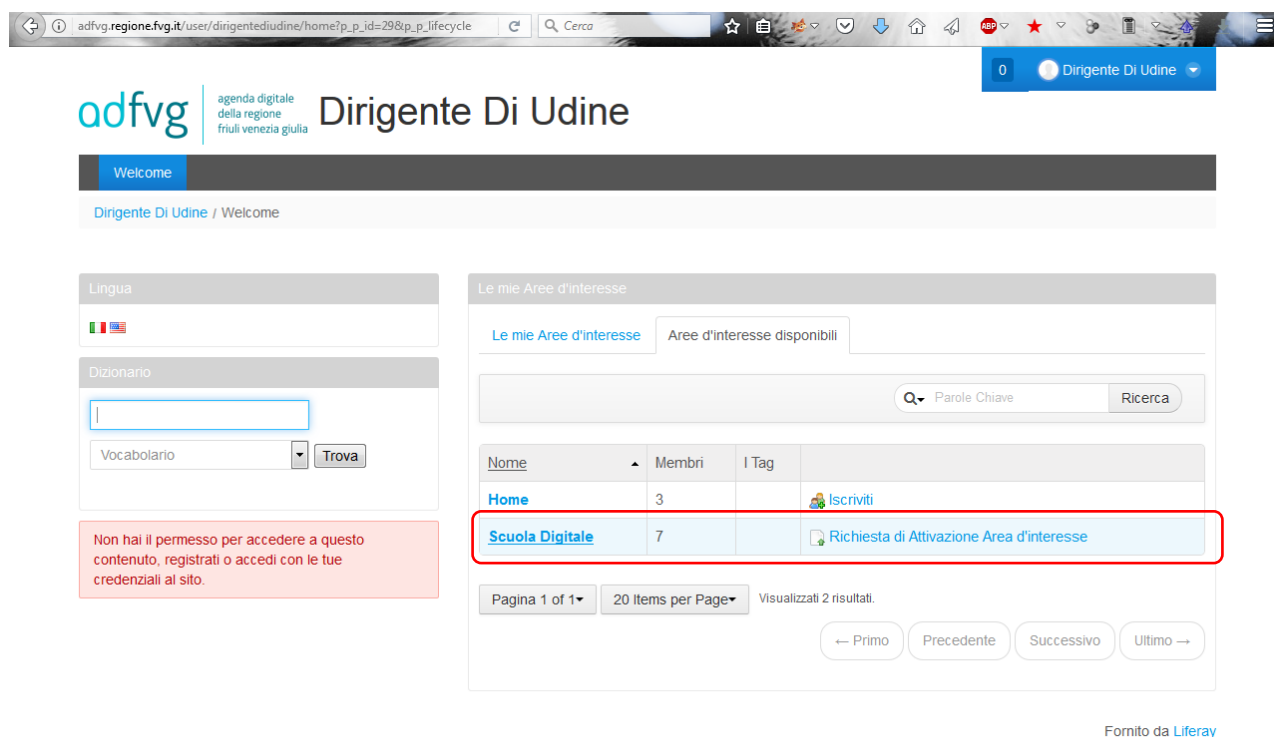
Sarà ora necessario richiedere l'attivazione dell'**area d'interesse Scuola Digitale** per poter essere riconosciuti dal sistema come **Dirigenti Scolastici** e poter quindi avere i **privilegi** per richiedere i **Percorsi Didattici**.

Cliccando con il tasto sinistro sul **proprio nominativo** si aprirà un menù a tendina che, fra le varie opzioni, consentirà l'accesso alla propria **Dashboard**.



Una volta entrati nella propria **Dashboard**, selezionando la scheda **Aree d'interesse disponibili**, compariranno le varie aree d'interesse attivabili, fra cui **Scuola Digitale**.

Selezionando **Richiesta di Attivazione Area d'interesse** in corrispondenza della riga **Scuola Digitale** si farà partire la **richiesta formale** di accesso alle **aree riservate** della sezione Scuola Digitale.



A questo punto si dovrà **uscire** dalla piattaforma per **attendere** che venga **manualmente verificata** la correttezza della richiesta; una **mail** inviata all'indirizzo di **posta elettronica connesso all'account SPID** usato confermerà l'**accettazione** della richiesta e l'**attivazione** dell'area d'interesse Scuola Digitale.

● Reply to the Membership Request for Site Scuola Digitale ★

● **ADfvg**

Mar 27 alle 9:36 AM ★

A Dirigente Di Udine

Dear Dirigente Di Udine,

Your request to join the site Scuola Digitale was Approvato.

Here are some comments made by the site administrator:

-----  
ok sei accettato  
-----

Sincerely,  
ADfvg

<http://adfvg.regione.fvg.it>

↩ Rispondi   << Rispondi a tutti   ➡ Inoltra   ... Altro

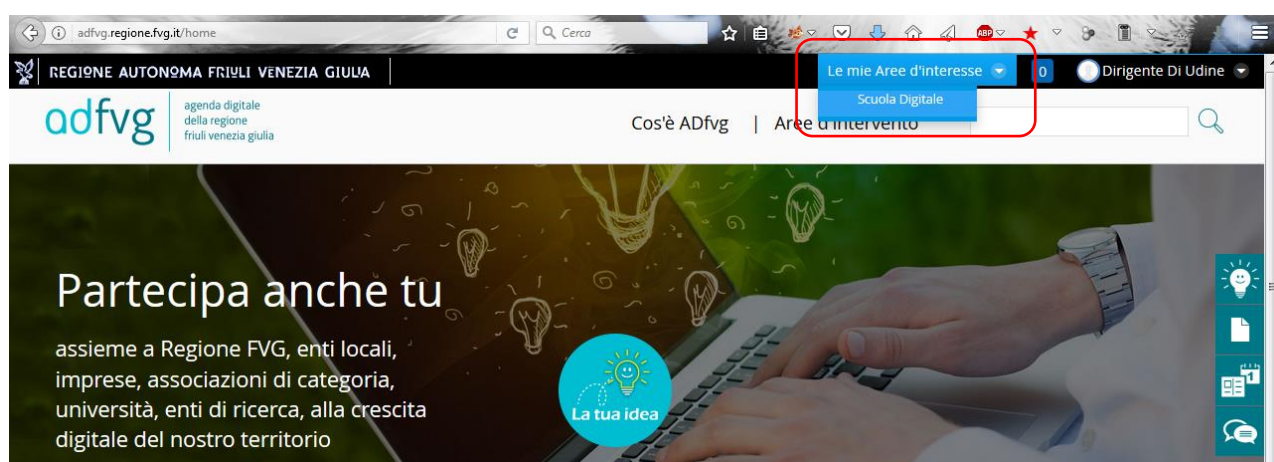


## La sezione Scuola Digitale del Portale

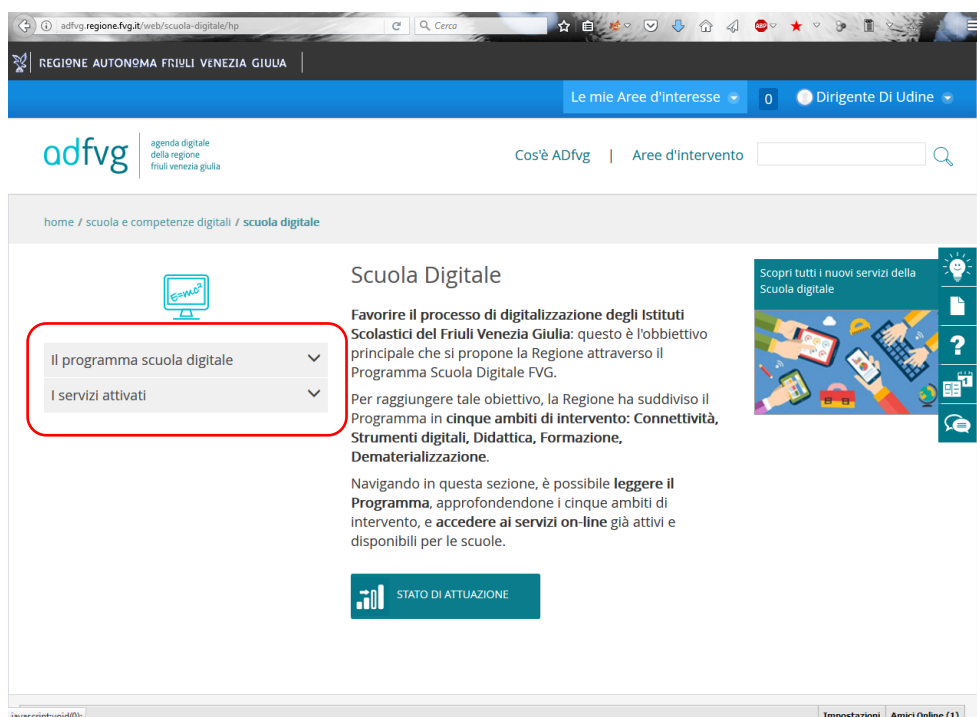
Dopo aver ricevuto la **conferma** della richiesta di **attivazione** dell'area d'interesse **Scuola Digitale**, sarà possibile rientrare nel **Portale**, autenticarsi con il proprio **SPID** ed accedere alle **aree riservate** della sezione Scuola Digitale.

Ulteriore conferma dell'accettazione della richiesta sarà fornita dalla presenza, accanto al proprio nominativo, di una nuova funzionalità denominata **Le mie Aree d'interesse**.

Premendo il pulsante **Scuola Digitale** nel menu **Le mie Aree di interesse** si potrà accedere alla sezione omonima.

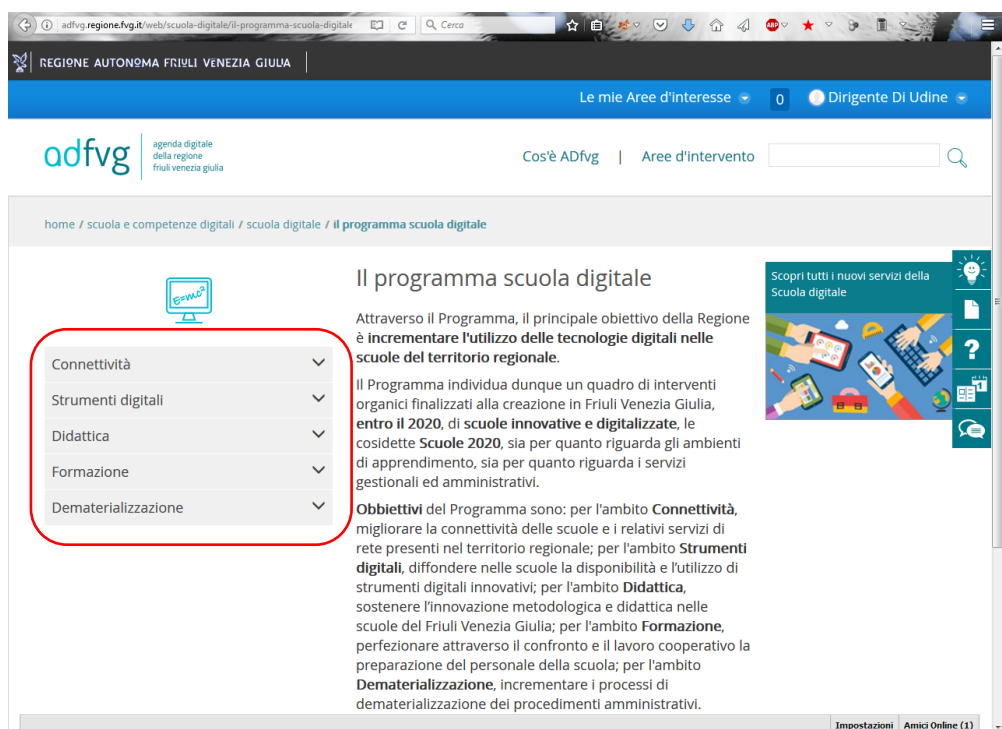


Nell'area Scuola Digitale si potrà leggere una brevissima descrizione del **Programma Scuola Digitale FVG**: per i dettagli saranno a disposizione 2 menu specifici: **Il programma scuola digitale** e **I servizi attivati**.



Scegliendo il menu **Il programma scuola digitale** si potrà approfondire la conoscenza del **piano regionale** per il buon utilizzo delle **tecnologie digitali** nelle scuole del territorio.

Potranno essere esplorati i **cinque segmenti** di cui si compone il piano: **Connettività, Strumenti digitali, Didattica, Formazione e Dematerializzazione**.



The screenshot shows the website of the Friuli Venezia Giulia Region's digital agenda (adfvg). The page is titled "Il programma scuola digitale". On the left, there is a sidebar menu with five items: "Connettività", "Strumenti digitali", "Didattica", "Formazione", and "Dematerializzazione". Each item has a downward arrow next to it. The main content area on the right is titled "Il programma scuola digitale" and contains the following text:

Attraverso il Programma, il principale obiettivo della Regione è **incrementare l'utilizzo delle tecnologie digitali nelle scuole del territorio regionale**.

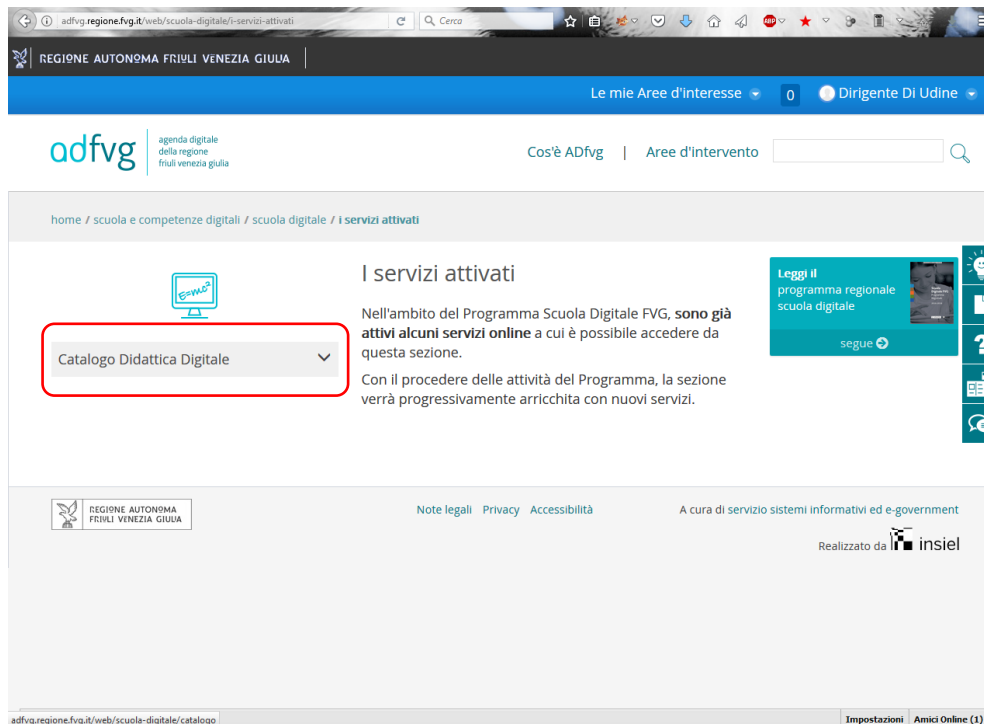
Il Programma individua dunque un quadro di interventi organici finalizzati alla creazione in Friuli Venezia Giulia, **entro il 2020, di scuole innovative e digitalizzate**, le cosiddette **Scuole 2020**, sia per quanto riguarda gli ambienti di apprendimento, sia per quanto riguarda i servizi gestionali ed amministrativi.

**Obbiettivi del Programma** sono: per l'ambito **Connettività**, migliorare la connettività delle scuole e i relativi servizi di rete presenti nel territorio regionale; per l'ambito **Strumenti digitali**, diffondere nelle scuole la disponibilità e l'utilizzo di strumenti digitali innovativi; per l'ambito **Didattica**, sostenere l'innovazione metodologica e didattica nelle scuole del Friuli Venezia Giulia; per l'ambito **Formazione**, perfezionare attraverso il confronto e il lavoro cooperativo la preparazione del personale della scuola; per l'ambito **Dematerializzazione**, incrementare i processi di dematerializzazione dei procedimenti amministrativi.

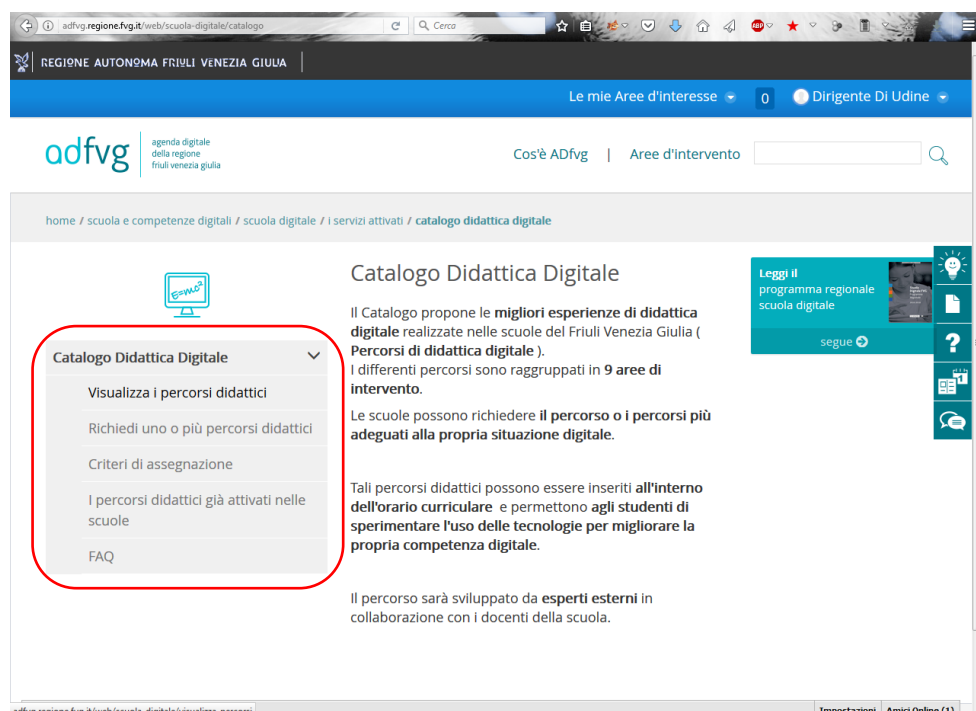
At the bottom of the page, there are links for "Impostazioni" and "Amici Online (1)".

## Il Catalogo della Didattica Digitale

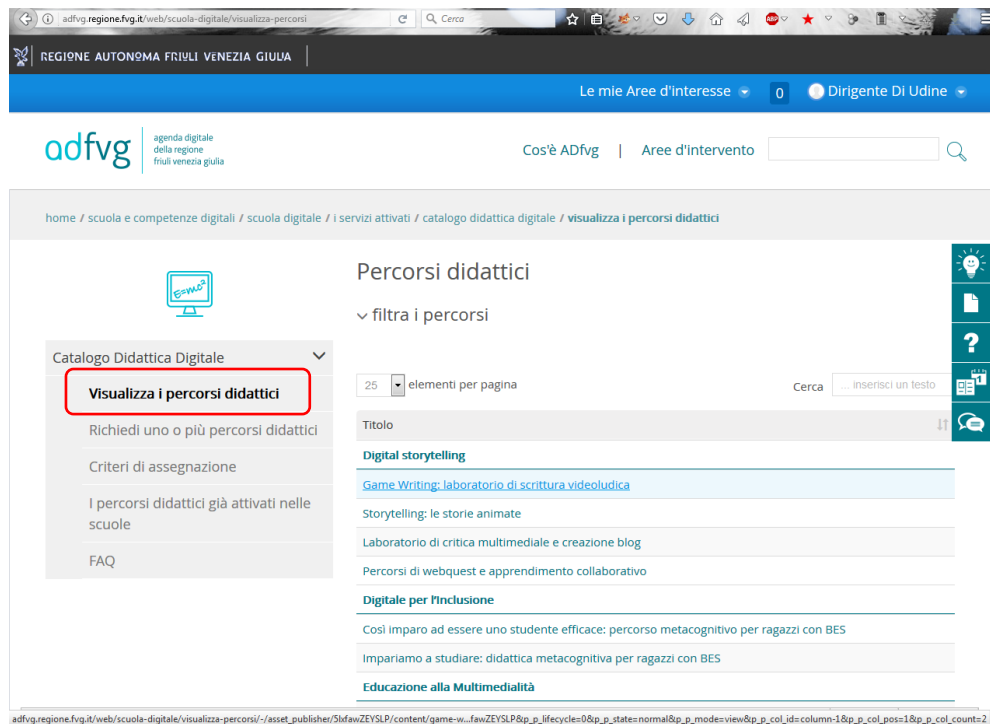
In attesa del completo sviluppo del **Piano Regionale della Scuola Digitale** è stato attivato il primo dei **servizi** a disposizione delle scuole e degli operatori del settore, il **Catalogo della Didattica Digitale**.



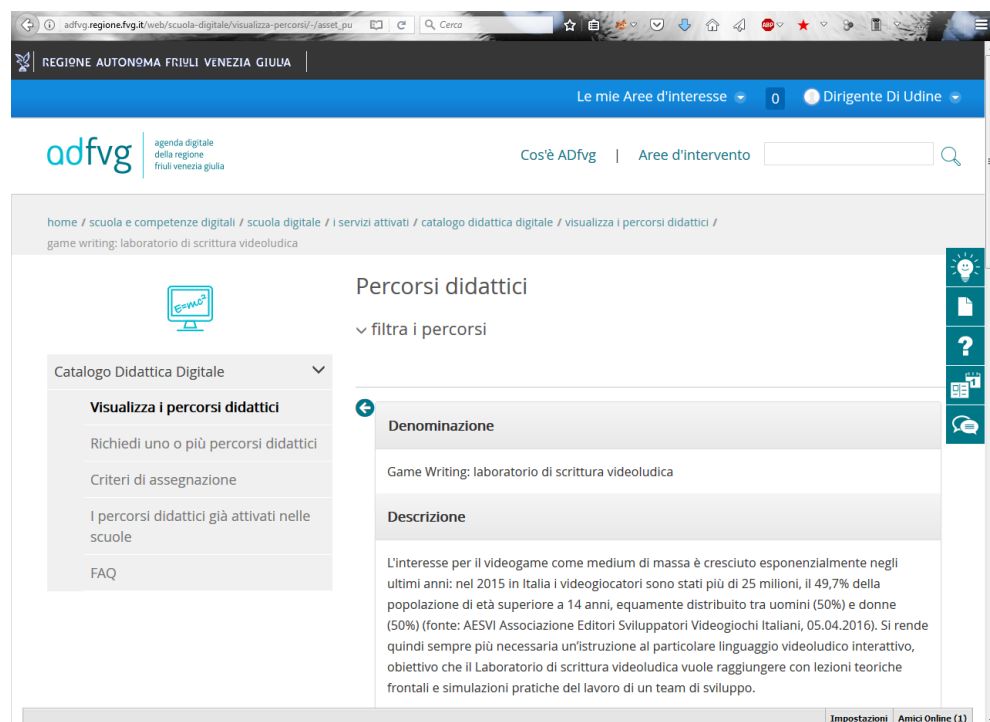
Il menu relativo consente di accedere alle **aree informative** del Catalogo e alla possibilità di richiedere dei **percorsi di didattica digitale** per la propria scuola.



Sarà quindi possibile vedere l'**elenco dei prototipi** di percorsi digitali proposti, eventualmente **filtrandoli** per **area** di appartenenza e per **parole chiave**.



Cliccando sul nome dei **singoli prototipi** sarà possibile vedere le **scheda dettagliata** dell'attività proposta con informazioni quale **destinatari, durata, attività previste, ...**



Si potrà anche esaminare i criteri e gli indicatori che verranno usati per l'assegnazione dei percorsi richiesti alle varie scuole.

The screenshot shows the 'Criteri di assegnazione dei percorsi' page. The left sidebar contains a menu with 'Criteri di assegnazione' highlighted. The main content area includes a blue box with instructions on how to request paths, a section for 'PUNTEGGIO PER IL PRIMO PERCORSO RICHIESTO' with a table of indicators, and a section for 'Indicatore 2: numero plessi'.

**Criteri di assegnazione dei percorsi**

Le scuole possono richiedere fino ad un massimo di 5 percorsi didattici e devono indicarli nell'ordine di **priorità desiderato**.

Per l'attribuzione dei percorsi alle scuole verrà stilata una **graduatoria** sommando i punteggi dei diversi **indicatori** qui di seguito illustrati.

**PUNTEGGIO PER IL PRIMO PERCORSO RICHIESTO**

Indicatore 1: **numero studenti**

Viene attribuito maggior punteggio agli istituti più piccoli.  
N è il numero degli studenti frequentanti l'istituto scolastico nel suo complesso.

| N ≤ 600 | 600 < N ≤ 800 | 800 < N ≤ 1000 | 1000 < N ≤ 1200 | 1200 < N ≤ 1400 | 1400 < N ≤ 1600 | N > 1600 |
|---------|---------------|----------------|-----------------|-----------------|-----------------|----------|
| 30      | 26            | 22             | 18              | 14              | 10              | 6        |

Indicatore 2: **numero plessi**

Viene attribuito punteggio maggiore agli Istituti che sono formati da plessi/sedi distaccate.

Man mano che i percorsi verranno **attivati** nelle scuole, potranno essere **monitorati** i periodi di **erogazione** dei prototipi e gli **stati di avanzamento** del progetto.

The screenshot shows the 'Percorsi didattici attivati nelle scuole' page. The left sidebar contains a menu with 'I percorsi didattici già attivati nelle scuole' highlighted. The main content area includes a search bar, a table with columns for 'Percorsi didattici', 'Stato di avanzamento', and 'Periodo erogazione', and a footer with legal notices and the insiel logo.

**Percorsi didattici attivati nelle scuole**

25 elementi per pagina

Cerca ... inserisci un testo

| Percorsi didattici       | Stato di avanzamento | Periodo erogazione |
|--------------------------|----------------------|--------------------|
| Nessun risultato trovato |                      |                    |
| Nessun elemento trovato  |                      |                    |

Precedente Successivo

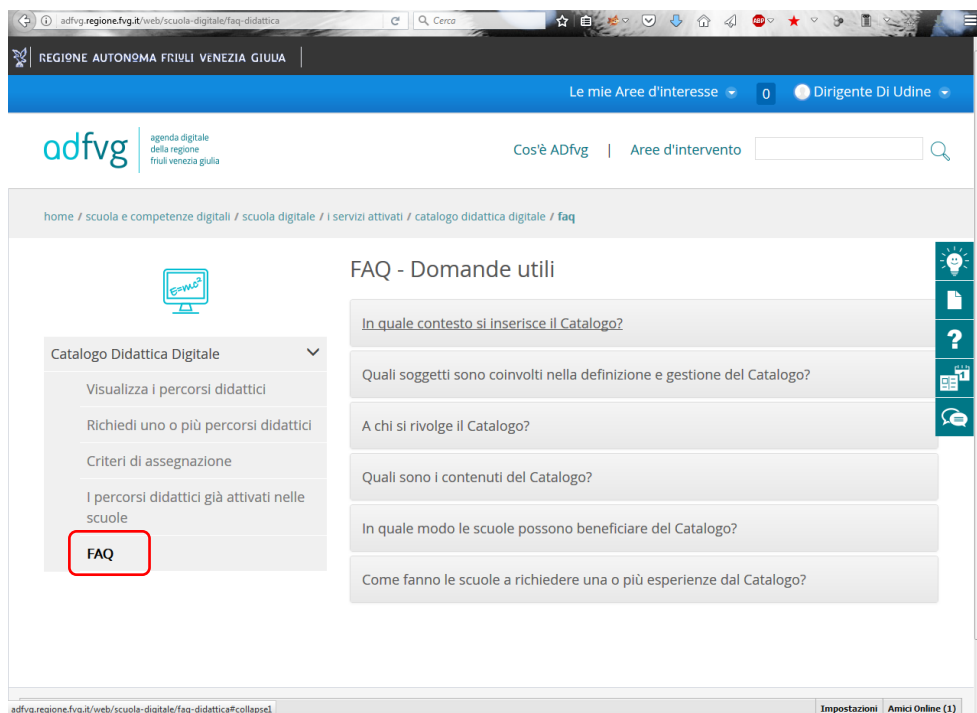
REGIONE AUTONOMA FRIULI VENEZIA GIULIA

Note legali Privacy Accessibilità

A cura di servizio sistemi informativi ed e-government

Realizzato da insiel

E' presente anche una sezione dedicata alle **FAQ** che sarà costantemente **aggiornata** con le **risposte più utili** che verranno fornite alle scuole in seguito alle loro **specifiche richieste**.



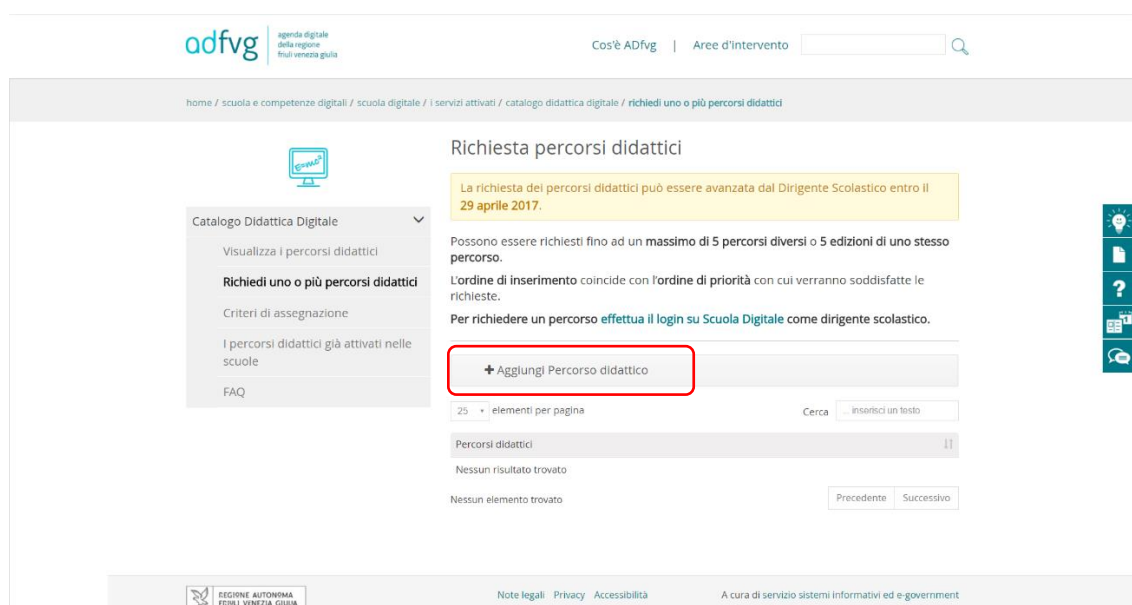
## La richiesta dei percorsi didattici

Selezionando la voce **Richiedi uno o più percorsi didattici** dal menu **Catalogo Didattica Digitale** sarà possibile richiedere, fino al **29 Aprile 2017**, l'attivazione presso la propria scuole dei **prototipi** presenti nel **Catalogo**.

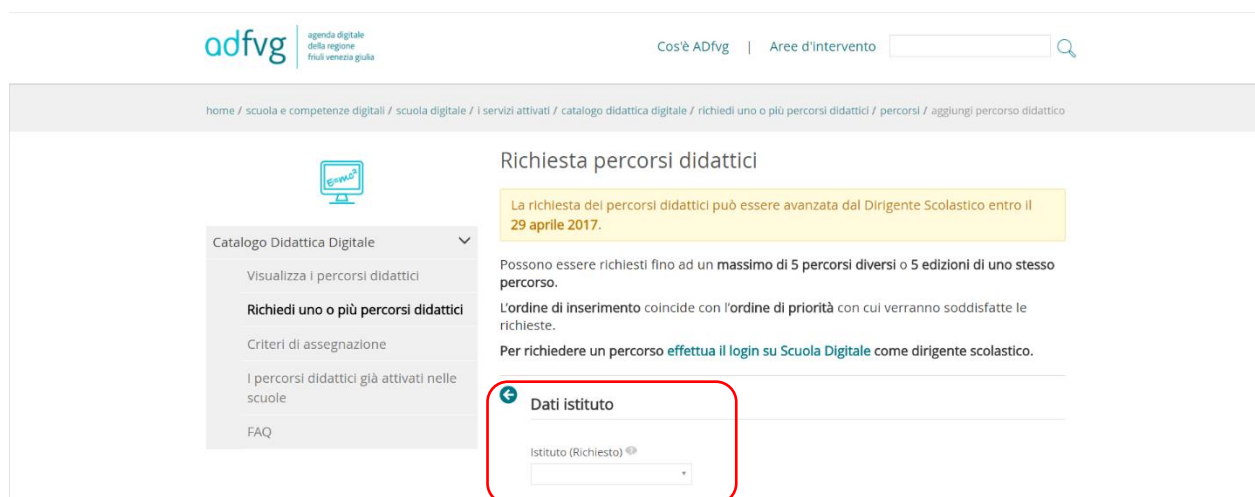
Sarà possibile richiedere fino ad un **massimo di 5 percorsi** didattici digitali diversi o **5 edizioni** di uno stesso percorso. L'**ordine di inserimento** coincide con l'**ordine di priorità** con cui verranno soddisfatte le richieste.

La richiesta potrà essere formulata solo dall'**utente registrato** che risulta abilitato come **Dirigente Scolastico**.

Per indicare i **prototipi** che si vorrebbe **attivare** presso la propria scuola si deve scegliere **Aggiungi Percorso didattico**.



Verrà quindi chiesto di indicare, all'interno di un menu a tendina, il proprio **Istituto Scolastico**.





A questo punto è possibile indicare, **in ordine di priorità**, i **prototipi** che si vorrebbero **attivare** presso la propria **scuola**. Vanno anche indicati il **plesso** in cui si svolgeranno le attività, il **numero degli allievi** coinvolti e la classe o le **classi** da cui provengono.

odfvg | agenda digitale della regione Friuli Venezia Giulia

Cos'è ADFvg | Aree d'intervento

home / scuola e competenze digitali / scuola digitale / i servizi attivati / catalogo didattico digitale / richiedi uno o più percorsi didattici / percorsi / aggiungi percorso didattico

**Catalogo Didattico Digitale**

- Visualizza i percorsi didattici
- Richiedi uno o più percorsi didattici**
- Criteri di assegnazione
- I percorsi didattici già attivati nelle scuole
- FAQ

### Richiesta percorsi didattici

La richiesta dei percorsi didattici può essere avanzata dal Dirigente Scolastico entro il **29 aprile 2017**.

Possono essere richiesti fino ad un massimo di 5 percorsi diversi o 5 edizioni di uno stesso percorso.

L'ordine di inserimento coincide con l'ordine di priorità con cui verranno soddisfatte le richieste.

Per richiedere un percorso **effettua il login su Scuola Digitale** come dirigente scolastico.

#### Dati istituto

Istituto (Richiesto)

**Primo percorso**

PRIMO

Percorso didattico (Richiesto)

Plesso di svolgimento (Richiesto)

Numero alunni (Richiesto)

Classi (Richiesto)

**Secondo percorso**

Dopo aver terminato di inserire le informazioni relative ai **percorsi didattici digitali** richiesti (al massimo **cinque**), necessario indicare **nome, cognome e mail** del docente **referente** per il progetto.

Tale informazione è **molto importante** perché ci sarà la necessità di stabilire un **canale di comunicazione** fra **formatore** e **referente** per decidere l'**adattamento** del prototipo alla **realtà specifica** della scuola.

#### Quinto percorso

QUINTO

Percorso didattico

Plesso di svolgimento

Numero alunni

Classi

**Docente referente**

Nome

Cognome

Email

**SALVA BOZZA** **PUBBLICA** **ANNULLA**

Sarà quindi possibile **confermare** le scelte fatte ed **inviarle** tramite il pulsante **Pubblica** o, usando il pulsante **Salva Bozza**, memorizzare le informazioni inserite per poi inviarle in un **secondo momento**.